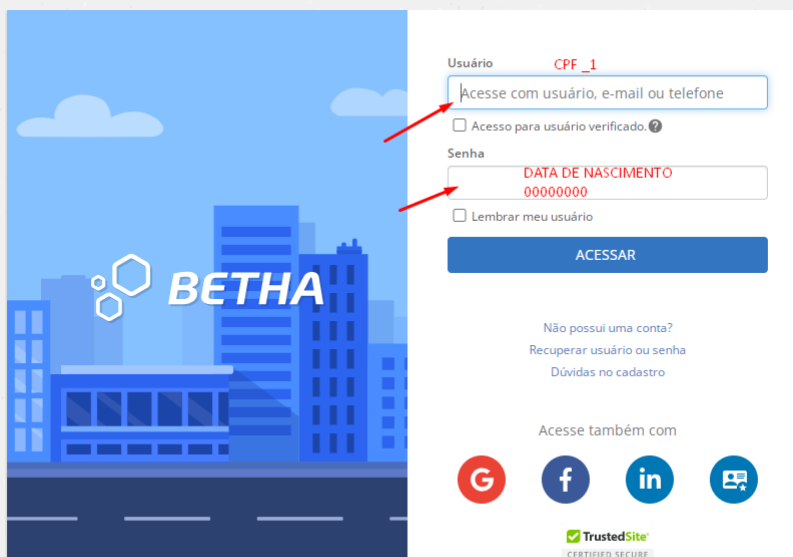


# PARAPREV contracheque online

**LINK DE ACESSO**  
**minhafolha.betha.cloud**

## PASSO 01



**Insira seu USUÁRIO no formato CPF\_1**

**Ex.: XXXXXXXXXXXX\_1**  
(nº CPF sem ponto ou traço seguido de underline 1)

**Utilize sua DATA DE NASCIMENTO como SENHA, no formato DDMMAAAA**  
**Ex.: 01011900**

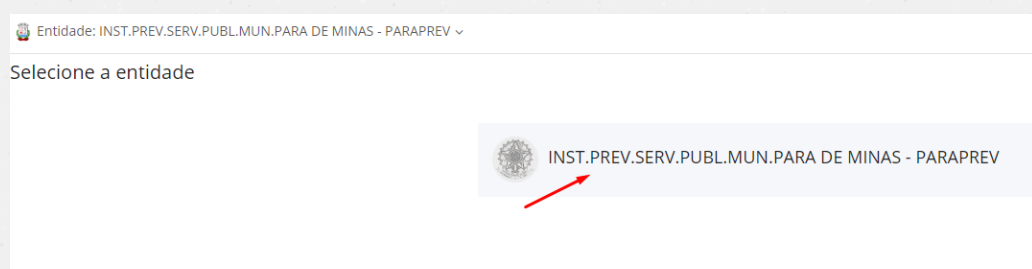
## PASSO 02



**Certifique-se de marcar a caixa indicada na imagem para concordar com os Termos de Privacidade.**

**Após aceitar os termos, clique em "Concluir e acessar sistema".**

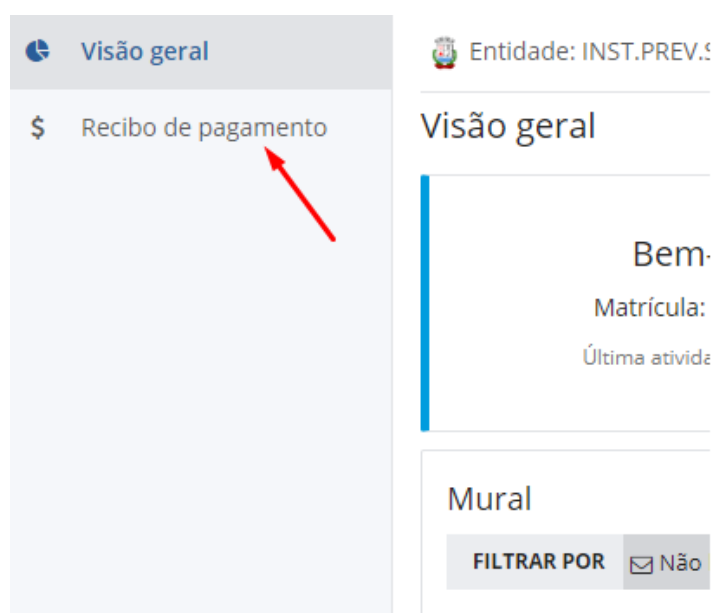
## PASSO 03



### SELECIONE A ENTIDADE

- **INST. PREV. SERV.PUBL.MUN.PARA DE MINAS –PARAPREV**

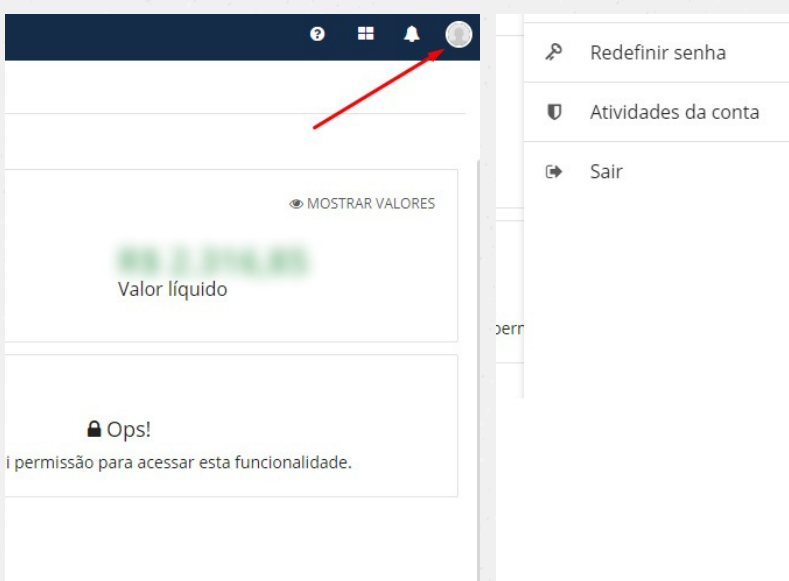
## PASSO 04



**Ao abrir a página, a seção "Visão Geral" oferece um resumo do seu último recibo, apresentando de forma rápida as principais informações financeiras.**

**No item "Recibo de Pagamento", você terá acesso ao contracheque e poderá realizar diversas ações: Enviar por E-mail, Imprimir ou Baixar em PDF.**

## PASSO 05



**Caso queira, é possível redefinir a senha.**

**Basta clicar no primeiro ícone no canto superior direito e em redefinir senha.**